

Pengelolaan Rujukan dengan Endnote X9



UNIVERSITAS TERBUKA



Adhi Susilo, S.Pt., M.Biotech.St., Ph.D
Dosen Fakultas Sains dan Teknologi (FST)
E-mail: adhi@ecampus.ut.ac.id

Disampaikan di:

**Kegiatan Pendampingan Penulisan Artikel
Pada Jurnal Ilmiah Bereputasi**

Universitas Terbuka, 2019



Apa itu ENDNOTE ?

Endnote merupakan aplikasi bibliographi yang berfungsi untuk membuat dan mengatur database referensi. Aplikasi ini dikembangkan oleh

Thompson Reuters

Fungsi ENDNOTE ?

- **Mengatur dan mengelola referensi** anda dalam database referensi pribadi.
- **Memindahkan dan men-download referensi** dari sumber bibliografi menjadi referensi database pribadi Anda menggunakan EndNote
- EndNote menggunakan **berbagai macam gaya bibliografi** untuk berbagai aturan penulisan jurnal
- **Pencarian literatur di Internet** langsung menggunakan EndNote

Manfaat menggunakan ENDNOTE ?



- Menghindari kemungkinan dan potensi “plagiat / plagiarisme”.
- Memudahkan proses penulisan referensi / daftar pustaka
→ terintegrasi dengan MS.Word.
- Memudahkan penggantian model sitasi (APA, Harvard, Vancouver, dll)
- Memudahkan pengguna dalam mengelola file artikel dan jurnal yang ada dalam *harddrive* komputer/laptop

Langkah-langkah menggunakan Endnote

1

- Membuat file library/ database

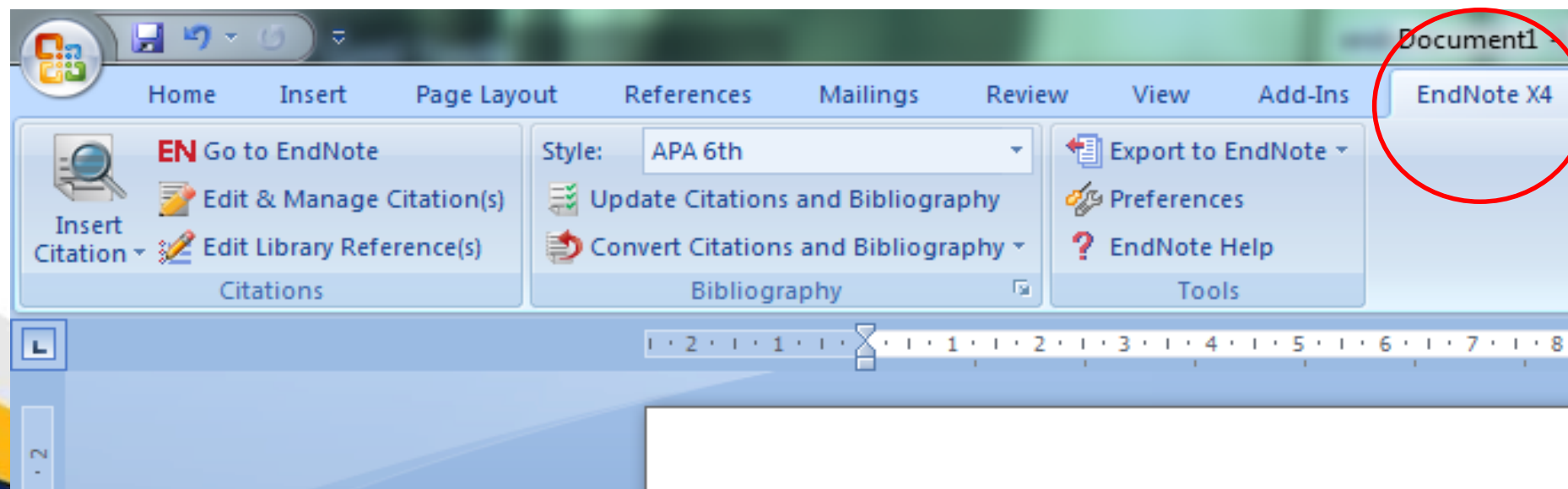
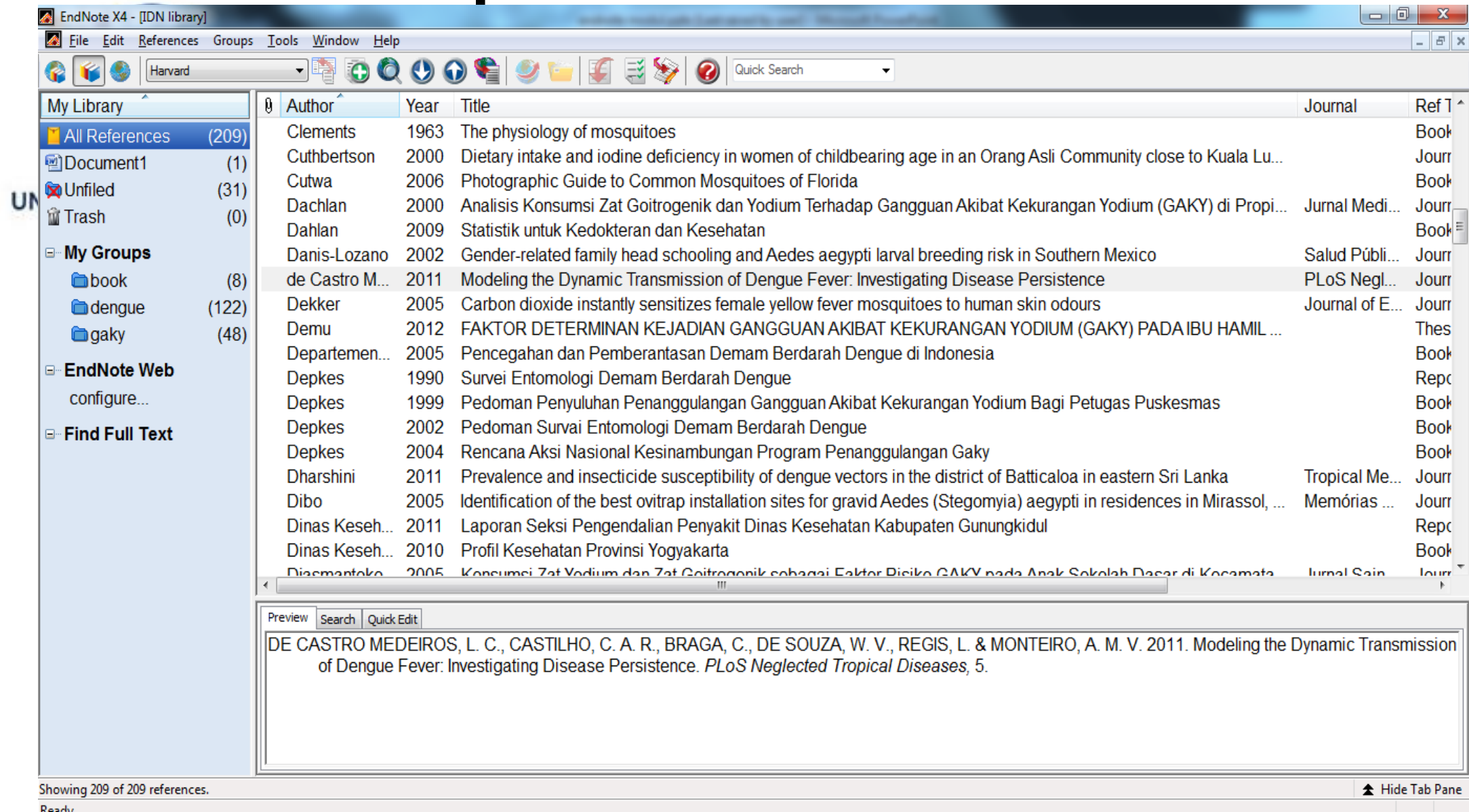
2

- Memasukkan referensi (manual)
- Memasukkan referensi (online)

3

- Memilih style reference
- Mengintegrasikan dengan Ms.word

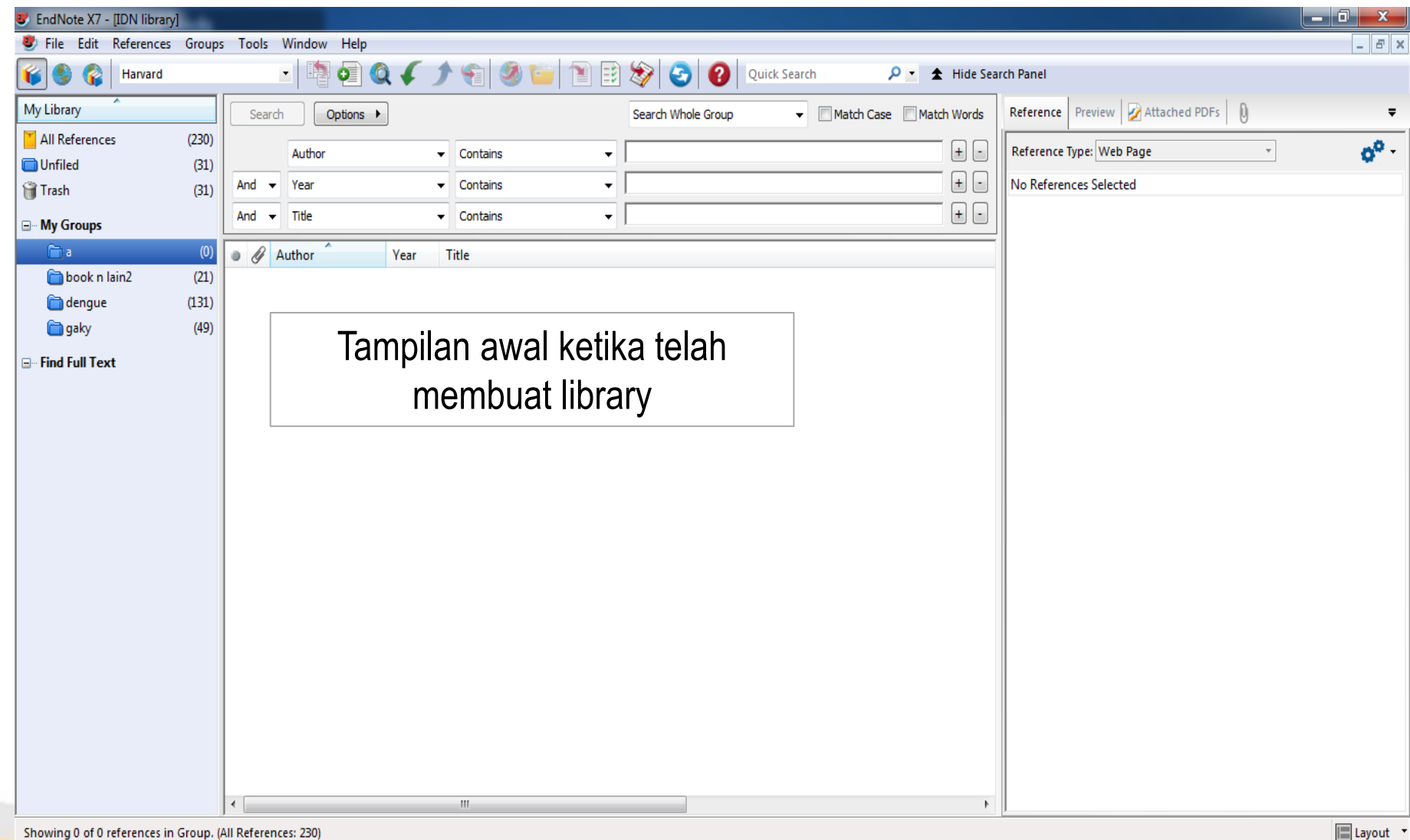
Tampilan ENDNOTE & ekstensi di Ms.word



Ms. Word

Membuat Library (Kumpulan Rujukan)

- Langkah pertama adalah membuka aplikasi Endnote program
- Kemudian membuat library baru (yaitu file yg akan menyimpan semua referensi) caranya klik file → New → kemudian tulisanlah nama library (terserah anda) dan sebaiknya disimpan di drive D



Memasukkan referensi secara manual



- Klik icon tanda tambah berwarna hijau putih pada toolbar
- Maka akan muncul jendela reference
- Pada Reference type klik tipe referensi yang akan kita isi datanya (Misalnya book, journal article, thesis, report dll)
- Sebelum kita melangkah lebih jauh, saya akan menjelaskan beberapa tipe referensi yang sering kita gunakan.

Reference type

- **Journal article** : artikel jurnal baik cetak maupun online
- **Book** : Buku
- **Book section** : Buku yang berseri
- **Report** : Laporan dari instansi baik pemerintah maupun swasta (cth: Profil U
Pedoman Praktikum dll)
- **Thesis** : Skripsi, tesis, disertasi
- **Conference proceeding** : Paper/tulisan yg dimuat pada kegiatan konferensi/pertemuan ilmiah

Memasukkan referensi secara manual



CONTOH memasukkan database buku

- Klik icon tanda tambah berwarna hijau putih pada toolbar
- Pada **Reference type** klik tipe referensi yang akan kita isi datanya contoh : **BOOK**

EndNote X7 - [New Reference]

File Edit References Groups Tools Window Help

Reference Attached PDFs

Plain Font Plain Size B I U P A¹ A₁ Σ Aa

Reference Type: Book

Rating

Author

Year

Title

Series Editor

Series Title

Place Published

Publisher

Volume

Number of Volumes

Series Volume

Number of Pages

Pages

Editor

Edition

Isilah data yang penting saja, seperti nama penulis, thn, judul, kota, penerbit, halaman (jika perlu)

Memasukkan referensi secara manual



EndNote X7 - [New Reference]

File Edit References Groups Tools Window Help

Reference Attached PDFs

Plain Font Plain Size B I U P A¹ A₁ Σ Aa

Reference Type: Journal Article

Rating

Author

Year

Title

Journal

Volume

Issue

Pages

Start Page

Epub Date

Date

Type of Article

Short Title

Alternate Journal

ISSN

Isilah data yang penting saja, seperti nama penulis, thn, judul artikel, nama jurnal. Serta volume, issue dan page (jika ada)

CONTOH Memasukkan database artikel jurnal

- Klik icon tanda tambah berwarna hijau putih pada toolbar
- Pada **Reference type** klik tipe referensi yang akan kita isi datanya pilih **Journal article**

Memasukkan referensi secara online

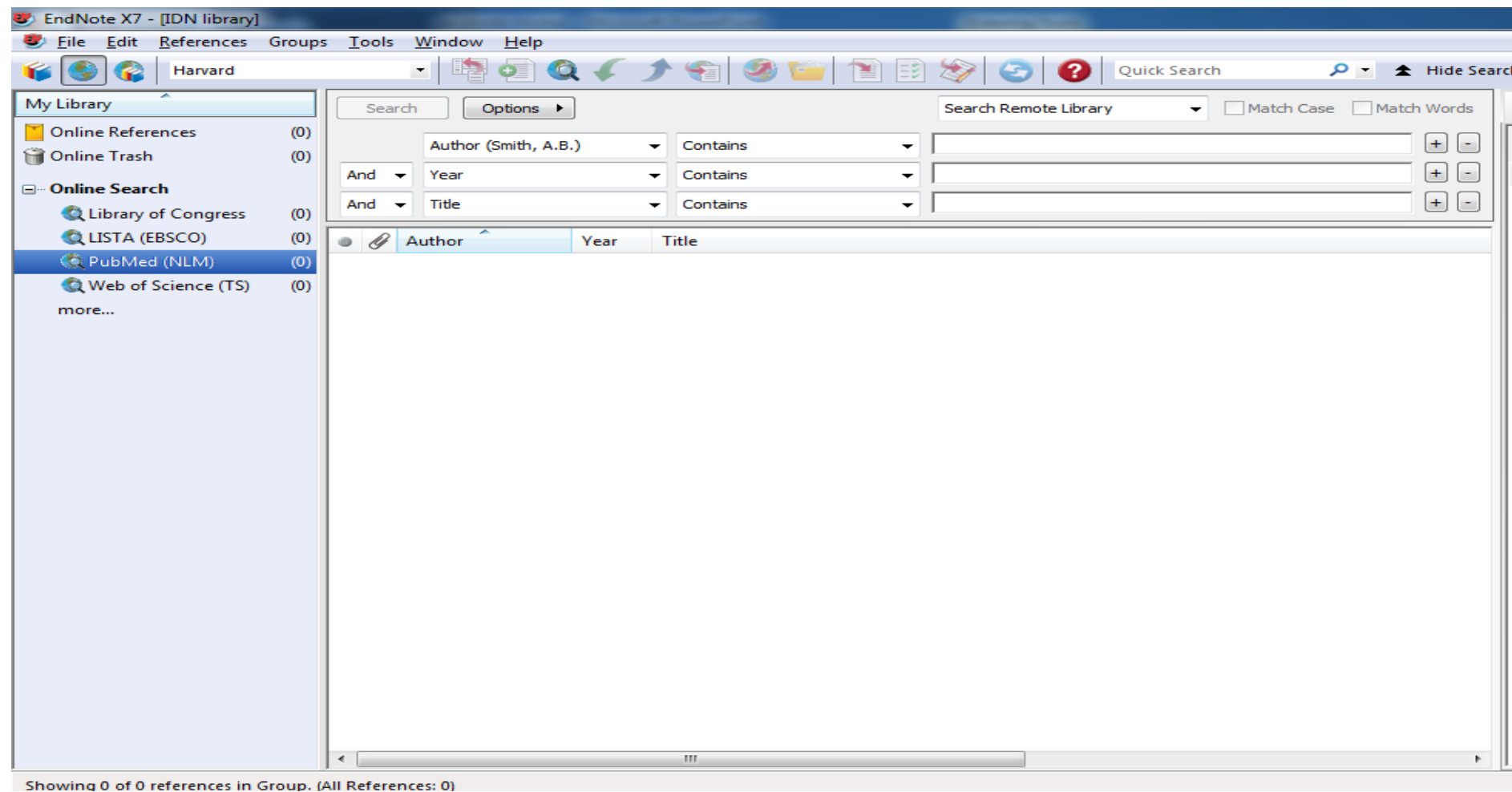


Ada dua cara memasukkan database referensi secara online :


1. Memanfaatkan Endnote sebagai SEARCH Engine
2. Mencari di internet web database Journal kemudian mengimport jurnal yang diinginkan ke dalam endnote

Syarat utama untuk melakukan ini harus terkoneksi dengan internet

Memfaatkan endnote sebagai search engine



- Silahkan klik **online search mode** pada **toolbar**
- Silahkan pilih **Pubmed** di **online search**
- Selanjutnya akan muncul jendela online search di bagian atas, anda bisa mencari jurnal yg terkait dengan penelitian anda berdasarkan topik, judul, penulis, tahun, nama jurnal dll





Memanfaatkan endnote sebagai search engine (2)

- Kemudian setelah mencul judul-judul jurnal hasil pencarian, anda bisa memilih jurnal mana yang anda inginkan. Anda juga bisa mengunjungi langsung web jurnal itu berada dengan mengklik 2x judul jurnal tersebut kemudian klik alamat URL jurnal tersebut.
- Beberapa judul jurnal mungkin anda hanya dapat abstraknya saja, tidak mendapatkan full text (PDF) jurnal tersebut karena jurnal tersebut berbayar

Mencari di web database Journal

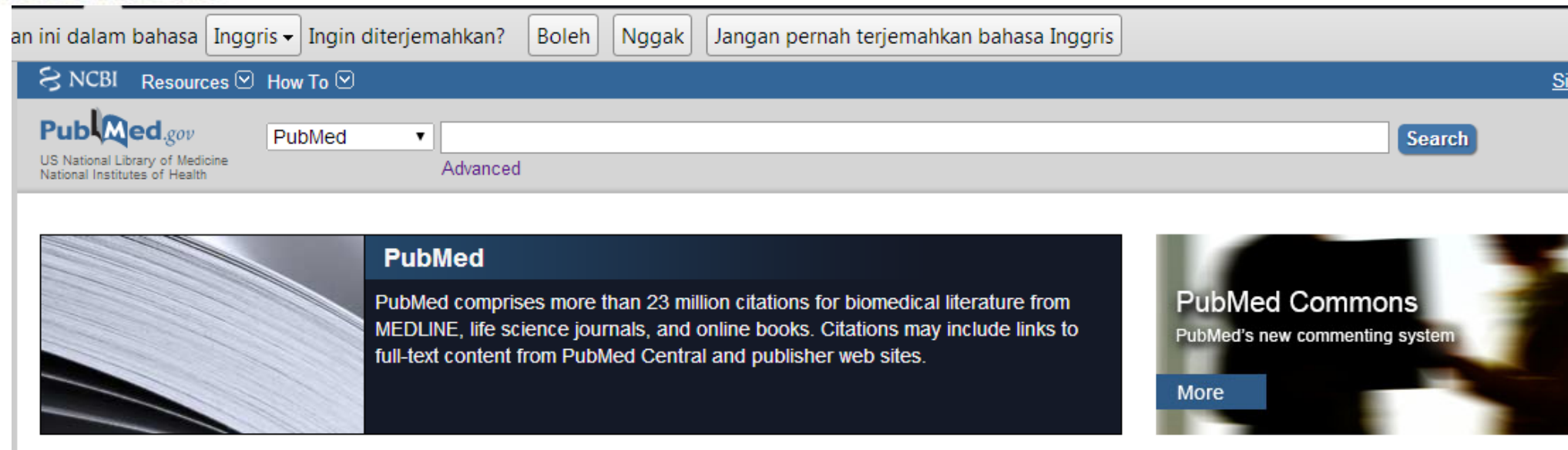


Daftar situs yang direkomendasikan untuk mencari Journal

- <http://scholar.google.com>
- <http://gopubmed.org/>
- <http://www.ncbi.nlm.nih.gov/pubmed>
- <http://europepmc.org/>
- <http://ajph.aphapublications.org/>
- <http://www.sciencedirect.com/>
- <http://www.thelancet.com/home>
- <https://doaj.org/>
- dan alamat web jurnal lainnya



Contoh silahkan search di google “pubmed” atau klik <http://www.ncbi.nlm.nih.gov/pubmed>



Silahkan search topik yang anda inginkan, atau jika ingin pencarian lebih spesifik silahkan klik advance, masukkan kata kunci sesuai topik yang anda inginkan.

Kemudian silahkan review singkat artikel yang muncul, jika sudah sesuai dengan judul maka silahkan centang judul artikel yang anda inginkan. Selanjutnya kita akan memasukkan artikel tersebut ke endnote



- Centang jurnal yang anda inginkan
- kemudian klik **send to** pilih **citation manager**
- kemudian **create file**
- setelah terdownload filenya silahkan **open** dengan endnote
- maka otomatis referensi tersebut pindah ke endnote, biasanya pada bagian **imported reference**
- Silahkan pindahkan hasil pencarian kita ke folder database yang kita punya dengan cara klik kanan reference kemudian Copy dan paste ke Folder anda
- dengan cara online ini kita tidak perlu susah untuk mengetik secara manual, karena semua informasi judul artikel, penulis dll akan pindah secara otomatis



Mencari di Google Scholar/cendikia

Silahkan buka <http://scholar.google.co.id/>
Kemudian kita rubah dulu setting/setelan
Klik setelan pada bagian atas

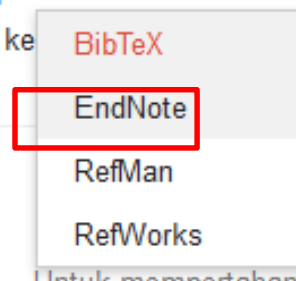
Koleksiku Kutipan Saya Lansiran Metrik **Setelan**



Pada pengelolaan bibliography, rubah **BibTex**
menjadi **EndNote**, kemudian **save/simpan**

Pengelola bibliografi

- ☒ Jangan tampilkan link impor pernyataan apapun.
- ☐ Tampilkan link untuk mengimpor pernyataan ke



Untuk mempertahankan

- Kemudian kembali ke halaman pencarian google scholar
- silahkan cari topik anda inginkan
- setelah ketemu artikel yang diinginkan, pada bagian bawah klik **import ke endnote**

[The burden of malaria in pregnancy in malaria-endemic areas](#)

RW Steketee, BL Nahlen, ME Parise... - The American journal of ..., 2001 - ASTMH

Abstract Pregnant women in malarious areas may experience a variety of adverse consequences from malaria infection including maternal anemia, placental accumulation of parasites, low birth weight (LBW) from prematurity and intrauterine growth retardation (...

Dirujuk 741 kali Artikel terkait 5 versi [Impor ke EndNote](#) Simpan Lainnya

- Klik **Save file** jika ingin menyimpan, jika ingin membuka saja pilih **open with**, kemudian pilih **other** setelah itu pilih **Endnote X9**, kemudian **OK**
- Hasil import kita akan dibuka di Endnote, dan selanjutnya pindahkan ke Group/ folder anda

Menyisipkan Full Text (File PDF)



- Ketika kita memilih dan mengimport database artikel dari database online ke endnote, maka yang hanya terimport adalah metadata dari artikel tersebut. Sedangkan file PDF harus di Download tersendiri ke Link yang terlihat di database tersebut jika tersedia gratis (Free).
- Setelah mendownload artikel tersebut agar kita mudah dalam mencari jurnal maka kita harus membuat Hiperlink ke directory tempat artikel kita tersimpan. Caranya :
 1. Klik Artikel yang akan kita buat hiperlinknya hyperlink
 2. Klik gambar klip penjepit buku (file attach) di sudut kanan atas
 3. Cari file PDF/Word artikel tersebut yang sudah kita download
 4. Kemudian Open
 5. Maka metadata artikel kita sudah terlink dengan file fulltext artikel tersebut, sehingga kita lebih mudah mencarinya.

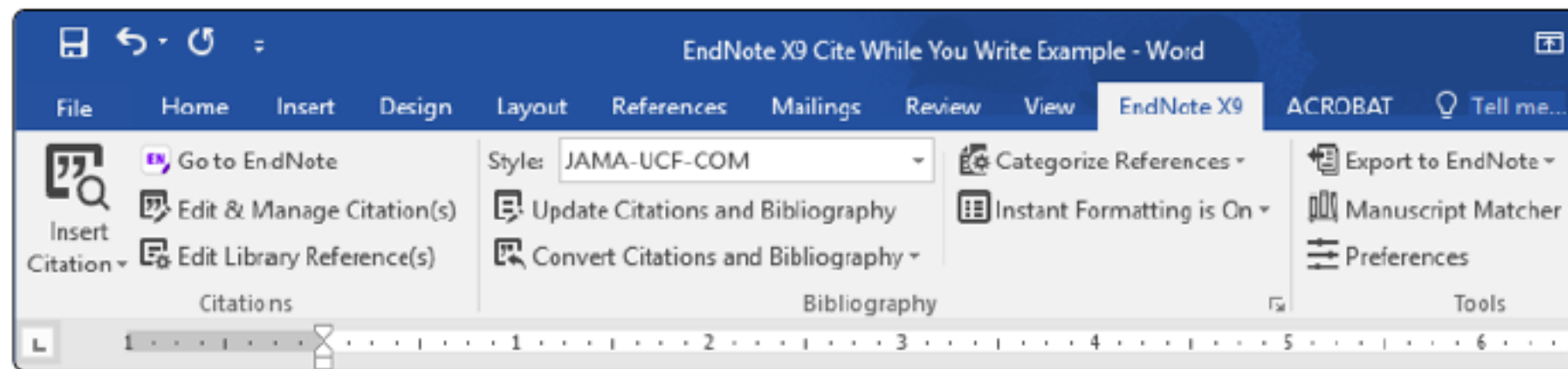


Mengintegrasikan dengan Ms.Word



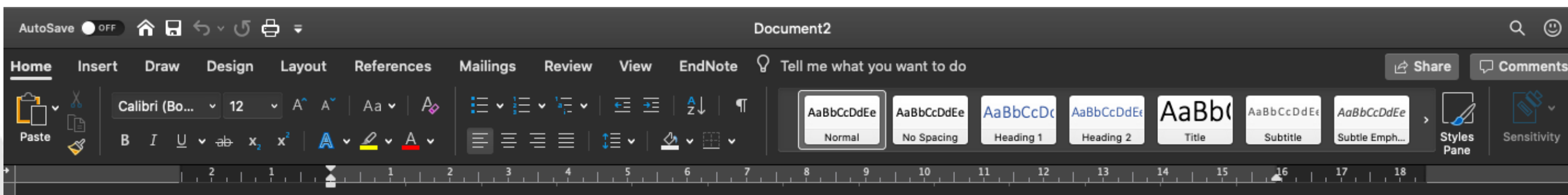
UNIVERSITAS TERBUKA

Salah satu tanda bahwa Ms. Word kita terhubung dengan Endnote, terdapat menu Endnote X9 pada toolbar di Ms. Word

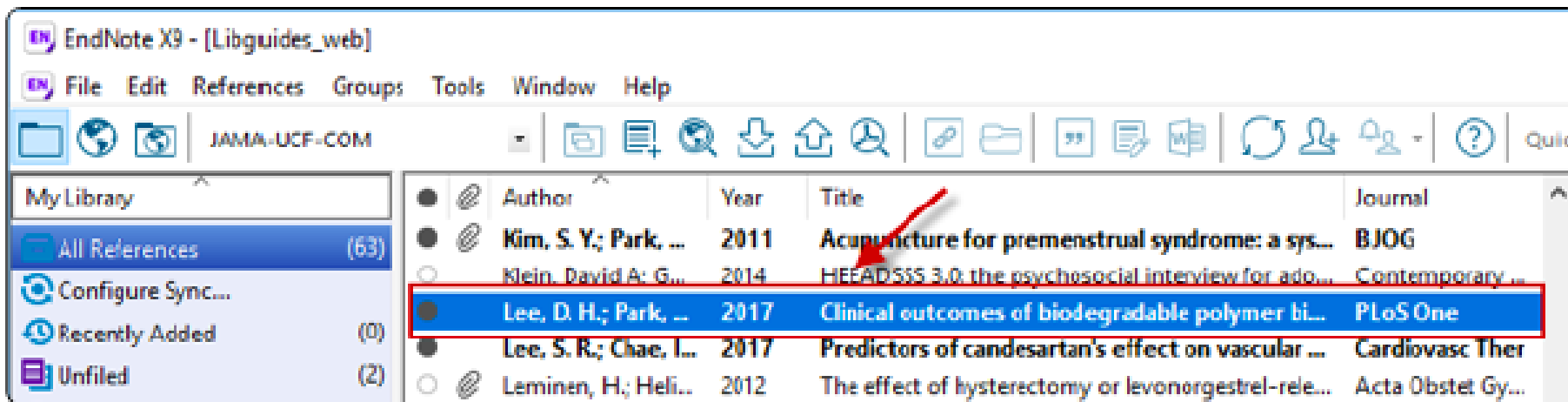


Tampilan
Endnote X9 di
MS. Word
pada
Windows

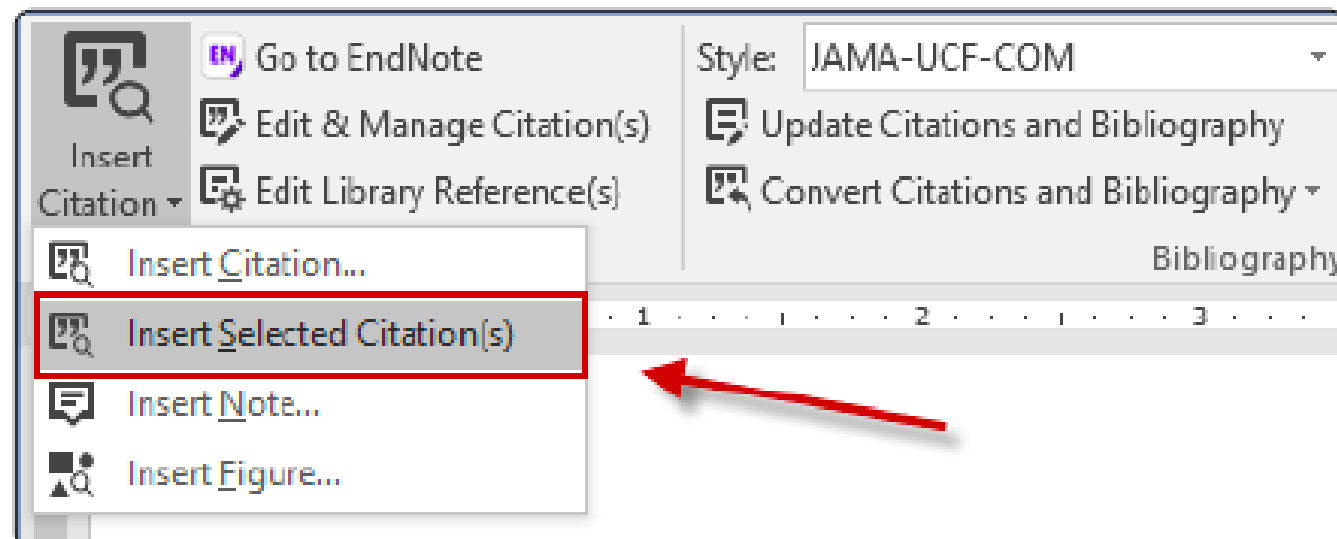
Tampilan Endnote X9 di MS. Word pada MacOS



Mengintegrasikan dengan Ms.Word



2. In Word, click on **Insert Selected Citation(s)** from the **Insert Citation** dropdown menu.



- Pilih rujukan yang akan dimasukkan ke dalam paragraph. Untuk memilih lebih dari satu rujukan, gunakan shift (jika berurutan atau control jika rujukannya terpisah-pisah).
- Pada MS. Word, letakkan kursor pada baris yang akan dimasukkan rujukannya, pilih Endnote X9 kemudian pilih “insert selected citation”.
- Lakukan semuanya pada referensi yang akan kita buat daftar pustakanya.



Memilih Style reference

- Klik Endnote X pada toolbar Ms.word
- Pilih Style apa yang diinginkan, seperti Vancouver, Harvard, APA 6th dll
- Maka secara otomatis akan terbentuk sitasi dan daftar pustaka sesuai dengan Stylenya



Citation/Referencing Style

Harvard

Latar Belakang

Penyakit demam berdarah dengue dapat menyerang semua golongan umur. Sampai saat ini penyakit demam berdarah dengue lebih banyak menyerang anak-anak tetapi dalam dekade terakhir ini terlihat adanya kecenderungan kenaikan proporsi penderita demam berdarah dengue pada orang dewasa (de Castro Medeiros et al.,2011)

DAFTAR PUSTAKA

DE CASTRO MEDEIROS, L. C., CASTILHO, C. A. R., BRAGA, C., DE SOUZA, W. V., REGIS, L. & MONTEIRO, A. M. V. 2011. Modeling the Dynamic Transmission of Dengue Fever: Investigating Disease Persistence. *PLoS Neglected Tropical Diseases*, 5.

Citation/Referencing Style



APA 6th

Latar Belakang

Penyakit demam berdarah dengue dapat menyerang semua golongan umur. Sampai saat ini penyakit demam berdarah dengue lebih banyak menyerang anak-anak tetapi dalam dekade terakhir ini terlihat adanya kecenderungan kenaikan proporsi penderita demam berdarah dengue pada orang dewasa (de Castro Medeiros et al., 2011)

DAFTAR PUSTAKA

de Castro Medeiros, L. C., Castilho, C. A. R., Braga, C., de Souza, W. V., Regis, L., & Monteiro, A. M. V. (2011). Modeling the Dynamic Transmission of Dengue Fever: Investigating Disease Persistence. *PLoS Neglected Tropical Diseases*, 5(1). doi: 10.1371/journal.pntd.0000942



Citation/Referencing Style

Vancouver

Latar Belakang

Penyakit demam berdarah dengue dapat menyerang semua golongan umur. Sampai saat ini penyakit demam berdarah dengue lebih banyak menyerang anak-anak tetapi dalam dekade terakhir ini terlihat adanya kecenderungan kenaikan proporsi penderita demam berdarah dengue pada orang dewasa (1).

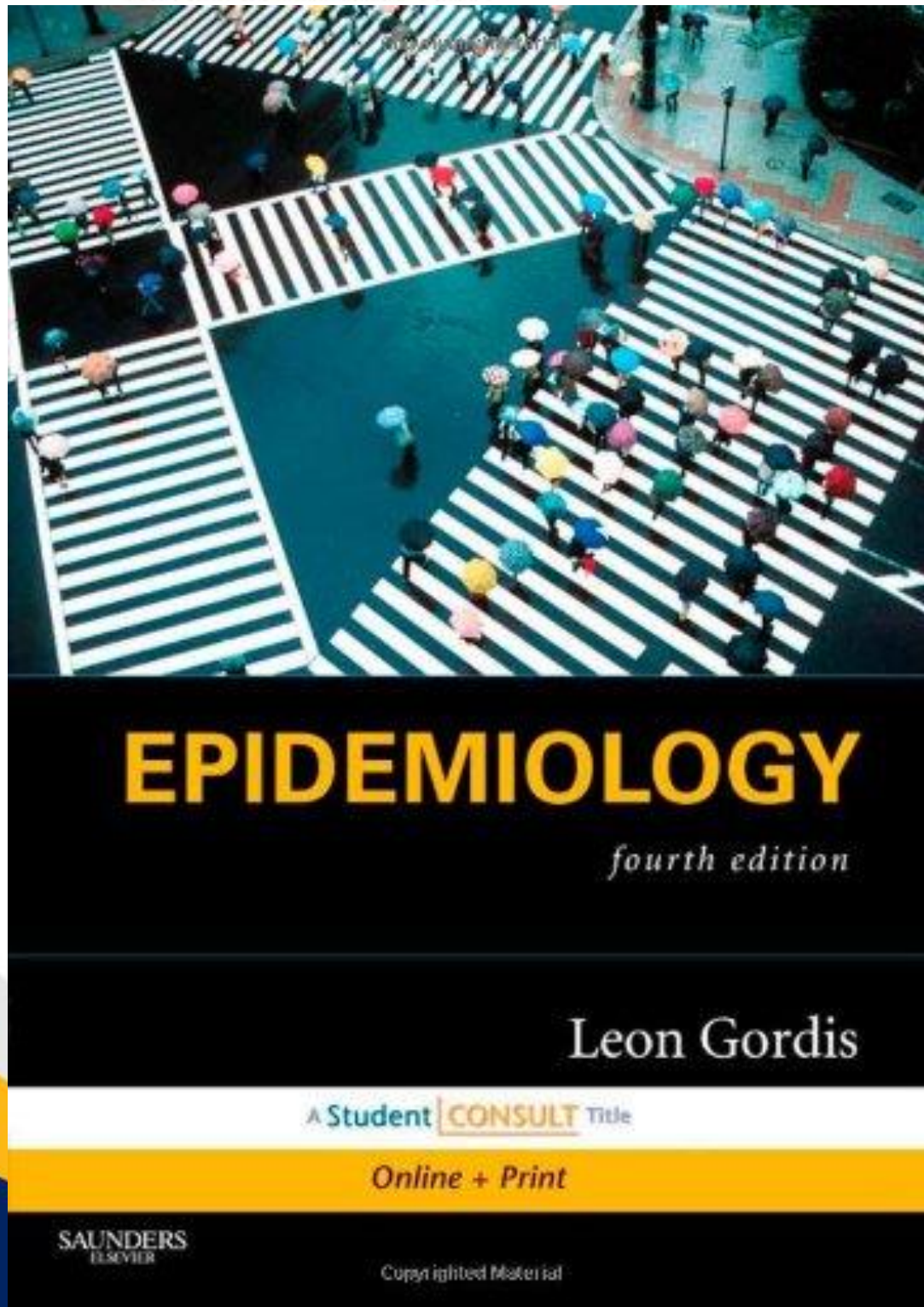
DAFTAR PUSTAKA

1. de Castro Medeiros LC, Castilho CAR, Braga C, de Souza WV, Regis L, Monteiro AMV. Modeling the Dynamic Transmission of Dengue Fever: Investigating Disease Persistence. PLoS Neglected Tropical Diseases. 2011 2011/01/11/;5(1).

Latihan 1 : Silahkan entry manual referensi buku berikut ini



UNIVERSITAS TERBUKA



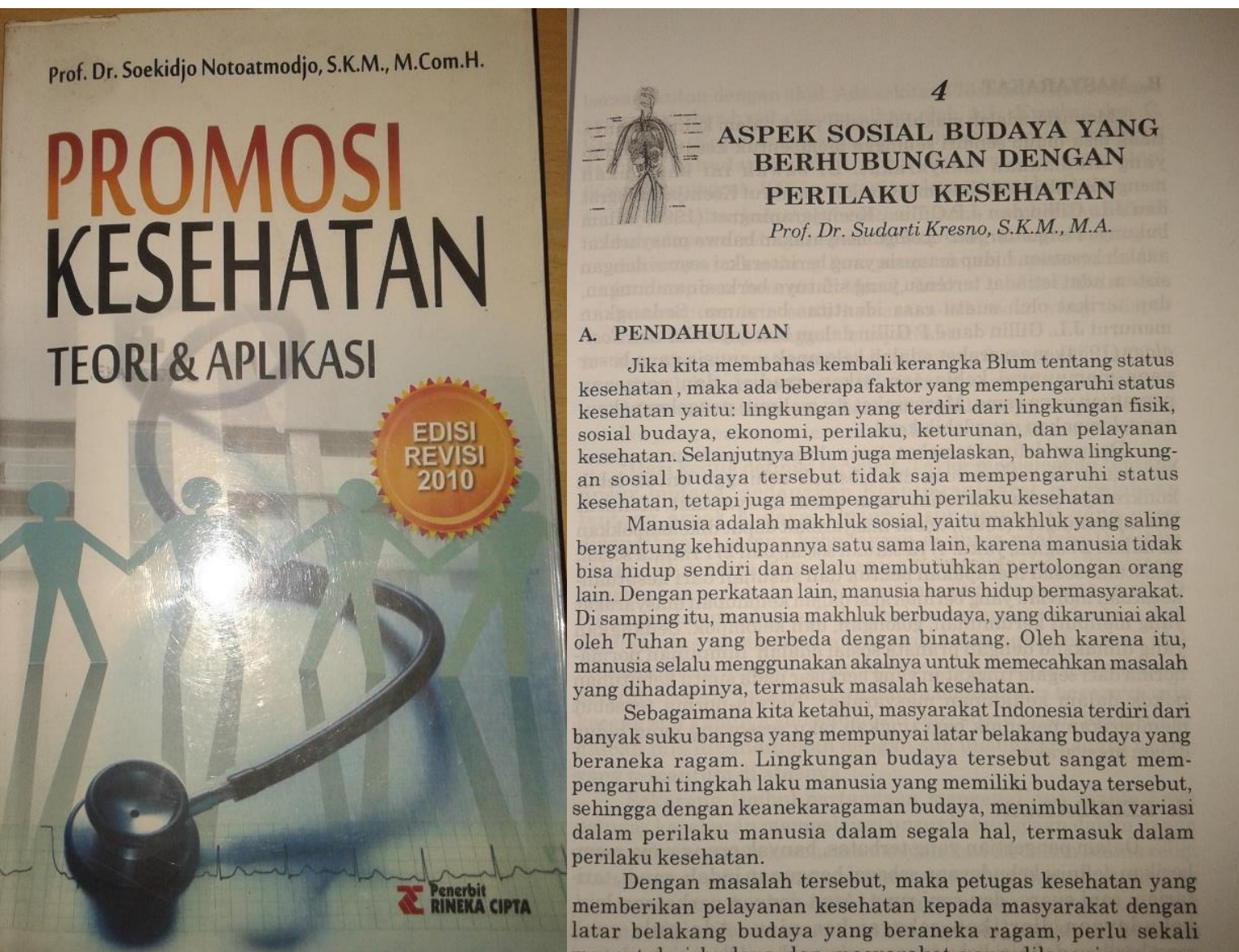
- Judul : Epidemiology
- Penulis : Leon Gordis
- Tahun : 2008
- Penerbit : Saunders Elsevier
- Kota : Philadelphia
- Edisi : 4

Latihan 2 : Silahkan entry manual referensi buku berikut ini



- Judul : Research Design Pendekatan kualitatif, kuantitatif dan Mixed
- Penulis : John W. Creswell
- Tahun : 2012
- Penerbit : Pustaka Pelajar
- Kota : Yogyakarta
- Edisi : 3

Latihan 3 (book Section)



- Judul buku : Promosi Kesehatan teori & aplikasi
- Judul bab : Aspek Sosial Budaya yang Berhubungan dengan Perilaku Kesehatan
- Penulis : Prof.Dr. Sudarti Kresno,SKM, MA
- Editor : Soekidjo Notoatmodjo
- Tahun : 2012
- Penerbit : Rineka Cipta
- Kota : Jakarta



UNIVERSITAS TERBUKA

Terima Kasih

Jika ada kesulitan silakan hubungi:

adhi@ecampus.ut.ac.id

081399646475